

全国がん登録への届出手順

大阪国際がんセンター がん対策センター 政策情報部

スライドに掲載している画像等に関しては
国立がん研究センター がん情報サービスより引用しています。
<https://ganjoho.jp/public/index.html>

準備するもの ①確定ボタンが押された電子届出票

❑ 電子届出票に直接症例を入力した場合
→ 電子届出票

発行日付 2021年05月06日
有効期限 2021年06月26日

届出データ

全国がん登録 届出届出書

届出種別を選択してください
☒ 届出票 ☐ CSVファイル添付

電子届出ファイルの使い方

■届出票
1. 届出届出書に病院・届出担当者情報を入力してください
2. 届出票に情報を入力してください
※最大10件まで入力できます
3. 「確定」ボタンを押して、PDFファイルを保存してください

■CSVファイル添付
1. 届出届出書に病院・届出担当者情報を入力してください
2. CSVファイルを添付してください
3. 「確定」ボタンを押して、PDFファイルを保存してください

病院・届出担当者情報を入力してください

都道府県	大阪府
病院等の名称	大阪府 地方独立行政法人 大阪府立病院機構 大阪国際がんセンター
病院等の所在地	大阪府大阪市中央区大手前3-1-69
管理者氏名	松浦 成昭
届出担当者氏名	久馬 麻希
届出担当者電話番号	06-6945-1181
届出担当者メールアドレス	
届出担当者FAX	
届出案件数	1件
添付ファイル件数	0件
添付ファイル内件数	

初期化 確定解除

① 全国がん登録届出票①

①病院等の名称	大阪府 地方独立行政法人 大阪府立病院機構 大阪国際がんセンター		
②診療科目	123456 (全半角16文字)		
③カナ氏名	シ オオサカ	メイ タロウ	(全半角10文字)
④氏名	氏 大阪	名 太郎	(全半角10文字)
⑤性別	<input checked="" type="checkbox"/> 1. 男性 <input type="checkbox"/> 2. 女性		
⑥生年月日	<input checked="" type="checkbox"/> 0. 西暦 <input type="checkbox"/> 1. 明 <input type="checkbox"/> 2. 大 <input type="checkbox"/> 3. 昭 <input type="checkbox"/> 4. 平 <input type="checkbox"/> 5. 令 1950 年 11 月 11 日		
⑦診断時住所	都道府県選択 大阪府 (全半角40文字) 市区町村以下 大阪市港区海岸通1-1-10		
⑧性別	<input type="checkbox"/> 1. 右 <input type="checkbox"/> 2. 左 <input type="checkbox"/> 3. 両側 <input checked="" type="checkbox"/> 7. 側性なし <input type="checkbox"/> 9. 不明		
⑨原発部位	胃、小腸		
⑩病理診断	胃体部 C16.2 組織型・性状 腸癌 8140/3		
⑪手術施設	<input checked="" type="checkbox"/> 1. 自施設手術 <input type="checkbox"/> 2. 他施設手術 <input type="checkbox"/> 1. 自施設で初回治療をせず、他施設に紹介またはその後の経過不明 <input checked="" type="checkbox"/> 2. 自施設で初回治療を開始 <input type="checkbox"/> 3. 他施設で初回治療を開始後、自施設に受診して初回治療を継続 <input type="checkbox"/> 4. 他施設で初回治療を終了後、自施設に受診 <input type="checkbox"/> 5. その他		
⑫手術部位	<input checked="" type="checkbox"/> 1. 原発臓の組織診 <input type="checkbox"/> 2. 転移臓の組織診 <input type="checkbox"/> 3. 組織診 <input type="checkbox"/> 4. 部位特異的腫瘍マーカー <input type="checkbox"/> 5. 臨床検査 <input type="checkbox"/> 6. 臨床診断 <input type="checkbox"/> 9. 不明		
⑬手術日	<input checked="" type="checkbox"/> 0. 西暦 <input type="checkbox"/> 4. 平 <input type="checkbox"/> 5. 令 2020 年 11 月 11 日		
⑭発見経緯	<input type="checkbox"/> 1. がん検診・健康診断・人間ドックでの発見例 <input checked="" type="checkbox"/> 3. 他疾患の経過観察中の偶然発見 <input type="checkbox"/> 4. 創傷発見 <input type="checkbox"/> 5. その他 <input type="checkbox"/> 9. 不明		
⑮進展度・治療前	<input type="checkbox"/> 400. 上皮内 <input checked="" type="checkbox"/> 410. 限局 <input type="checkbox"/> 420. 領域リンパ節転移 <input type="checkbox"/> 430. 隣接臓器浸潤 <input type="checkbox"/> 440. 遠隔転移 <input type="checkbox"/> 777. 該当せず <input type="checkbox"/> 499. 不明		
⑯進展度・後発病理学的	<input type="checkbox"/> 400. 上皮内 <input checked="" type="checkbox"/> 410. 限局 <input type="checkbox"/> 420. 領域リンパ節転移 <input type="checkbox"/> 430. 隣接臓器浸潤 <input type="checkbox"/> 440. 遠隔転移 <input type="checkbox"/> 660. 手術なし・術前治療後 <input type="checkbox"/> 777. 該当せず <input type="checkbox"/> 499. 不明		
⑰外科的	<input type="checkbox"/> 1. 自施設で施行 <input checked="" type="checkbox"/> 2. 自施設で施行なし <input type="checkbox"/> 9. 施行の有無不明		
⑱内視鏡的	<input type="checkbox"/> 1. 自施設で施行 <input checked="" type="checkbox"/> 2. 自施設で施行なし <input type="checkbox"/> 9. 施行の有無不明		
⑲放射線療法	<input checked="" type="checkbox"/> 1. 自施設で施行 <input type="checkbox"/> 2. 自施設で施行なし <input type="checkbox"/> 9. 施行の有無不明		
⑲化学療法	<input type="checkbox"/> 1. 自施設で施行 <input checked="" type="checkbox"/> 2. 自施設で施行なし <input type="checkbox"/> 9. 施行の有無不明		
⑲内分泌療法	<input type="checkbox"/> 1. 自施設で施行 <input checked="" type="checkbox"/> 2. 自施設で施行なし <input type="checkbox"/> 9. 施行の有無不明		
⑲その他治療	<input type="checkbox"/> 1. 自施設で施行 <input checked="" type="checkbox"/> 2. 自施設で施行なし <input type="checkbox"/> 9. 施行の有無不明		
⑲死亡日	<input type="checkbox"/> 0. 西暦 <input type="checkbox"/> 4. 平 <input type="checkbox"/> 5. 令 年 月 日		

備考 (全半角128文字)

❑ Hos-CanR Lite等の登録システムで
がん登録症例を登録した場合
→ 電子届出票に登録データを添付したもの

発行日付 2021年05月06日
有効期限 2021年06月26日

全国がん登録 届出届出書

届出種別を選択してください
☐ 届出票 ☒ CSVファイル添付

電子届出ファイルの使い方

■届出票
1. 届出届出書に病院・届出担当者情報を入力してください
2. 届出票に情報を入力してください
※最大10件まで入力できます
3. 「確定」ボタンを押して、PDFファイルを保存してください

■CSVファイル添付
1. 届出届出書に病院・届出担当者情報を入力してください
2. CSVファイルを添付してください
3. 「確定」ボタンを押して、PDFファイルを保存してください

病院・届出担当者情報を入力してください

都道府県	大阪府
病院等の名称	大阪府 地方独立行政法人 大阪府立病院機構 大阪国際がんセンター
病院等の所在地	大阪府大阪市中央区大手前3-1-69
管理者氏名	松浦 成昭
届出担当者氏名	久馬 麻希
届出担当者電話番号	06-6945-1181
届出担当者メールアドレス	
届出担当者FAX	
届出案件数	0件
添付ファイル件数	1件
添付ファイル内件数	

初期化 確定解除

Hos-CanR Lite等の登録システムで登録した登録データをCSV形式で抽出し添付

準備するもの②がん登録オンラインシステム マニュアル (GTOL)

- 全国がん登録への届出手順については、
がん登録オンラインシステム(GTOL)のマニュアル
「4章_全国がん登録への届出」に記載があります。

がん情報サービス 検索

がん情報サービス
ganjoho.jp

医療関係者
向け

- > がん登録
- > 全国がん登録
- > 病院・診療所向け情報
- > 全国がん登録への届出
- > がん登録オンラインシステム

必ずダウンロードしてください！

医療機関用 4章 全国がん登録への届出

4章
.....
全国がん登録への届出

最終更新日：2023年05月30日

国立がん研究センター

がん情報サービス ganjoho.jp 医療関係者向け サイト内検索 小 大 一般向け

がん対策情報 | 医療支援・相談支援 | 研修 | 拠点病院連絡協議会・フ

HOME > がん対策情報 > がん登録 > 全国がん登録 > 病院・診療所向け情報 > 全国がん登録への届出 > がん登録オンラインシステム

● 全国がん登録への届出 **がん登録オンラインシステム**
(医療機関オンライン接続サービスと全国がん登録届出サービスの総称です。)

【マニュアル本紙 全機能詳細手順】

目次・表紙

1章 がん登録オンラインシステムの概要

2章 ご利用手続き (2023/5/31 Update)

3章 サインイン・サインアウト

4章 全国がん登録への届出 (2023/5/30 Update)

付録 インポートエラー一覧

5章 その他の機能


6章 お困りのときは

がん登録オンラインシステム(GTOL)届出方法

1. VPNに接続 (OS: Windows11の場合)

がん登録
オンライン
システム
マニュアル
4章_4-4ページ

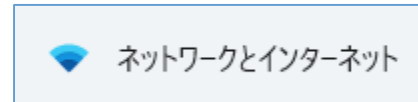
1 Windowsマーク
をクリック



2 設定を選択



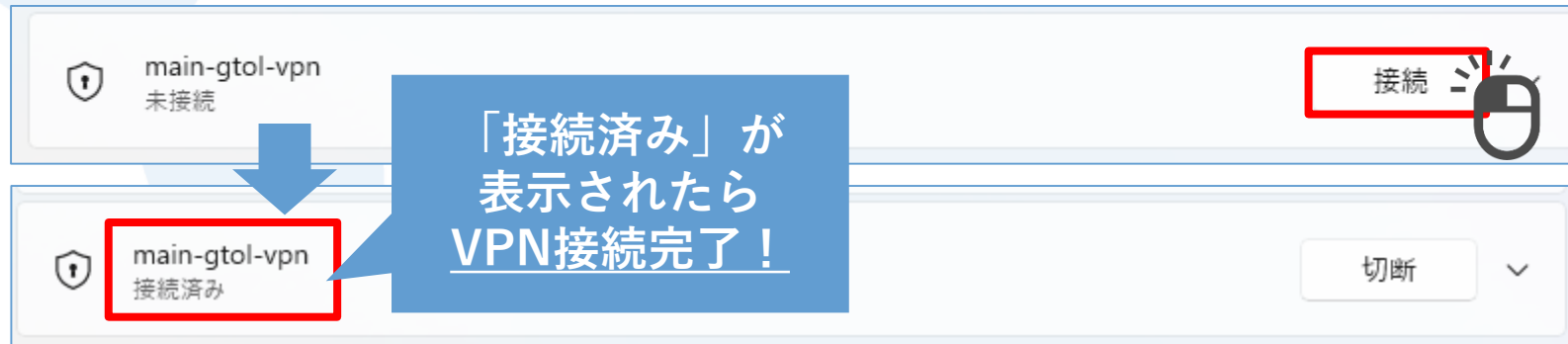
3 ネットワークと
インターネット
を選択



4 VPNを選択



5 Main-gtol-vpnの接続をクリックして接続します



がん登録オンラインシステム(GTOL)届出方法

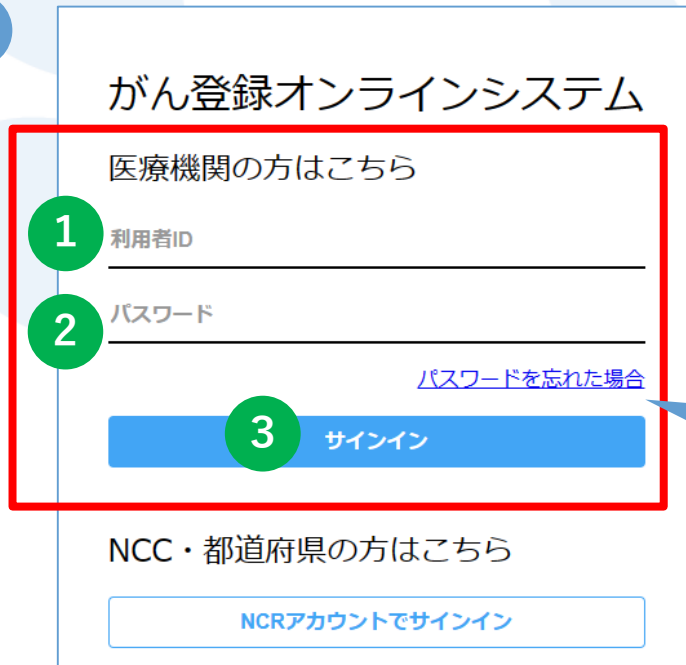
2. GTOLサインイン

必要なもの「利用者ID」「パスワード」

- 1 GTOL サインインアドレス
<https://portal.internal.gtol.ncc.go.jp>

お気に入りやブックマークをしておくと便利！

2



1 利用者ID

2 パスワード

を入力し、3 【サインイン】を押す

パスワードを忘れた場合は
こちらから再設定をお願いします。

がん登録
オンライン
システム
マニュアル
4章_4-4ページ

がん登録オンラインシステム(GTOL)届出方法

2. GTOLサインイン

必要なもの「利用者ID」「パスワード」

3

がん登録オンラインシステム

以下の情報を入力してください。

確認が必要です。[送信] ボタンをクリックしてください。

X***@XXX.XXX

確認コードを送信

続行

キャンセル

表示されている
メールアドレスを確認し
【確認コードを送信】を
クリックする。

4

がん登録オンラインシステム

以下の情報を入力してください。

確認コードが受信トレイに送信されました。次の入力ボックスにコピーしてください。

X***@XXX.XXX

確認コード

コードの確認

新しいコードを送信します

続行

キャンセル

表示されている
メールアドレス宛に
認証に必要な
【確認コード】が届きます。
確認コード(6桁)を入力し
【コードの確認】を
クリックします。

がん登録
オンライン
システム
マニュアル
4章_4-5ページ

がん登録オンラインシステム(GTOL)届出方法

2. GTOLサインイン

必要なもの「利用者ID」「パスワード」

がん登録
オンライン
システム
マニュアル
4章_4-6ページ

5

がん登録オンラインシステム

以下の情報を入力してください。

電子メール アドレスが確認されました。今すぐ続行できます。

X***@XXX.XXX

続行

キャンセル

確認コードが正しければ
上記の画面になります。
【続行】を選択してください。

6

がん登録オンラインシステム (GTOL)

地方独立行政法人 大阪府立病院機構 大阪国際がんセンター 久馬 麻希 サインアウト

メニュー

- ホーム
- トップ
- カテゴリ
- お知らせ
- ダウンロード
- 届出
- 医療機関向け提供データ登録届出
- 登録情報
- ヘルプ

お知らせ

がん登録オンラインシステム (GTOL) からのお知らせ

新着のお知らせはありません

お知らせ一覧

クイックアクセス

- ダウンロード
ダウンロードはこちら
電子届出票ファイルダウンロード
通り調査票ファイルダウンロード
- 届出
届出管理はこちら
全国がん登録届出
通り調査届出
届出状況の確認
- 提供データ
提供データ管理はこちら
医療機関向け提供データ登録届出
- 登録情報
登録情報変更はこちら
メールアドレス変更
パスワード変更
- ヘルプ
お困りの方はこちら
お問い合わせ
よくある質問FAQ
マニュアルダウンロード

© 2023 国立研究開発法人国立がん研究センター | がん登録オンラインシステム (GTOL) について | 個人情報管理設計 | 利用規約

この画面が表示されたら
サインイン完了！

がん登録オンラインシステム(GTOL)届出方法

3. 全国がん登録届出

1



届出

届出管理はこちら

全国がん登録届出

遡り調査届出

届出状況の確認

2

全国がん登録届出

電子届出票のPDFファイルをアップロードするページです

電子届出票のアップロード

電子届出票のPDFファイルのアップロードを行います。



アップロードする届出票ファイルをドラッグ&ドロップしてください。

またはファイルを選択

アップロード前に、電子届出票ファイル右下が【確定】状態かご確認ください。

がん登録
オンライン
システム
マニュアル
4章_4-11
ページ

がん登録オンラインシステム(GTOL)届出方法

3. 全国がん登録届出：ドラッグ&ドロップ

3

全国がん登録届出

電子届出票のPDFファイルをアップロードするページです

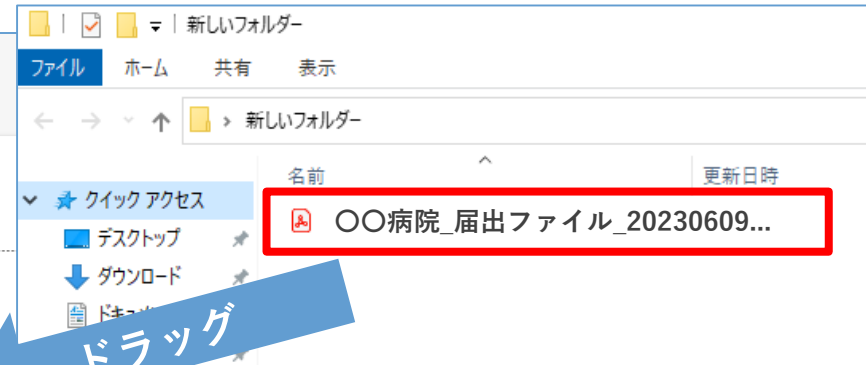
電子届出票のアップロード

電子届出票のPDFファイルのアップロードを行います。

アップロードする届出票ファイルをドラッグ&ドロップしてください

またはファイルを選択

アップロード前に、電子届出票ファイル右下が【確定】状態かご確認ください。



①アップロードしたい電子届出票を左クリックでドラッグします。

②ドラッグすると左のような画面になりますのでドロップしてください。

ここにファイルをドロップしてください



がん登録
オンライン
システム
マニュアル
4章_4-12
ページ

がん登録オンラインシステム(GTOL)届出方法

3. 全国がん登録届出：ファイル選択

3

全国がん登録届出

電子届出票のPDFファイルをアップロードするページです

電子届出票のアップロード

電子届出票のPDFファイルのアップロードを行います。



アップロードする届出票ファイルをドラッグ&ドロップしてください。

またはファイルを選択

アップロード前に、電子届出票ファイルの右下が【確定】ボタンかご確認ください。



②届出する電子届出票を選択

①【ファイルを選択】をクリック

がん登録
オンライン
システム
マニュアル
4章_4-12
ページ

がん登録オンラインシステム(GTOL)届出方法

3. 全国がん登録届出

3

全国がん登録届出

電子届出票のPDFファイルをアップロードするページです

電子届出票のアップロード

電子届出票のPDFファイルのアップロードを行います。

アップロードするファイル 大阪国際がんセンター_届出ファイル_20230530054249.pdf

キャンセル

アップロード

最近アップロードしたファイル (直近30件)

アップロード日時	届出担当者	ファイル	アップロードログ	都道府県	届出施設名
2023/06/01 11:33:11	久馬 麻希	大阪国際がんセンター_届出ファイル_20230524004347.pdf	大阪国際がんセンター_届出ファイル_20230524004347.pdfのアップロードが完了しました。	大阪府	地方独立行政法人 大阪府立病院機構 大阪国際がんセンター
2023/06/01 11:32:58	久馬 麻希	大阪国際がんセンター1_届出ファイル_20230523010951.pdf	大阪国際がんセンター1_届出ファイル_20230523010951.pdfのアップロードが完了しました。	大阪府	地方独立行政法人 大阪府立病院機構 大阪国際がんセンター

1

がん登録
オンライン
システム
マニュアル
4章_4-13
ページ

がん登録オンラインシステム(GTOL)届出方法

4. 届出状況の確認

1

2

がん登録
オンライン
システム
マニュアル
4章_4-14-21
ページ



届出

届出管理はこちら

全国がん登録届出

遡り調査届出

届出状況の確認

届出状況の確認

電子届出票ファイルの届出状況を確認するページです。

届出日時 ~

都道府県 大阪府

病院・診療所 地方独立行政法人 大阪府立病院機構 大阪国際がんセンター

届出担当者

電子届出票区分

状態 ☐ アップロード済み ☐ チェック済み ☐ インポート中 ☐ インポート済み

「エラー」の場合は
【詳細】をクリック
エラー内容を確認し再提出

↓ 届出状況の一覧保存

	届出日時	ファイル	届出票区分	全国がん登録 インポート日時	都道府県	施設名	届出担当者
<div>詳細</div>	2023/06/01 11:33:11	大阪国際がんセンター_届出ファイル_20230524004347.pdf	通常届出	2023/06/01 14:04:36	大阪府	地方独立行政法人 大阪府立病院機構 大阪国際がんセンター	久馬 麻希
<div>詳細</div>	2023/06/01 11:32:58	大阪国際がんセンター1_届出ファイル_20230523010951.pdf	通常届出			立病院機構 大阪国際がんセンター	久馬 麻希

届出票状態

エラー

チェック済

「チェック済」に
なっていれば
届出完了